

Bedienungsanleitung Schranke Gäste-Parkplatz

Übersicht

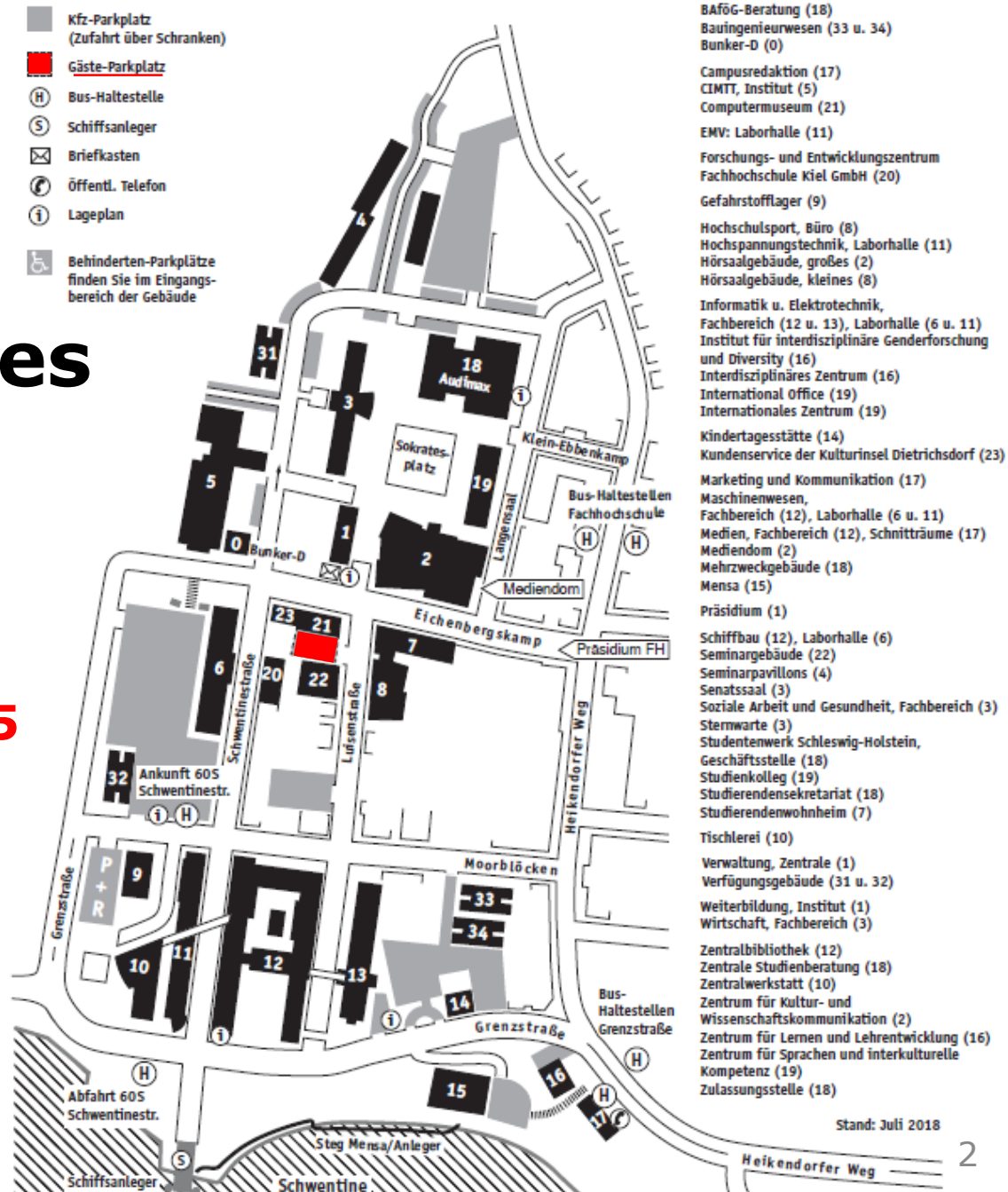
Öffnung vor Ort an der Bediensäule

Öffnung über Telefon vom Büro

Sonstiges / Allgemeines

Lage des Gäste-Parkplatzes auf dem Campus

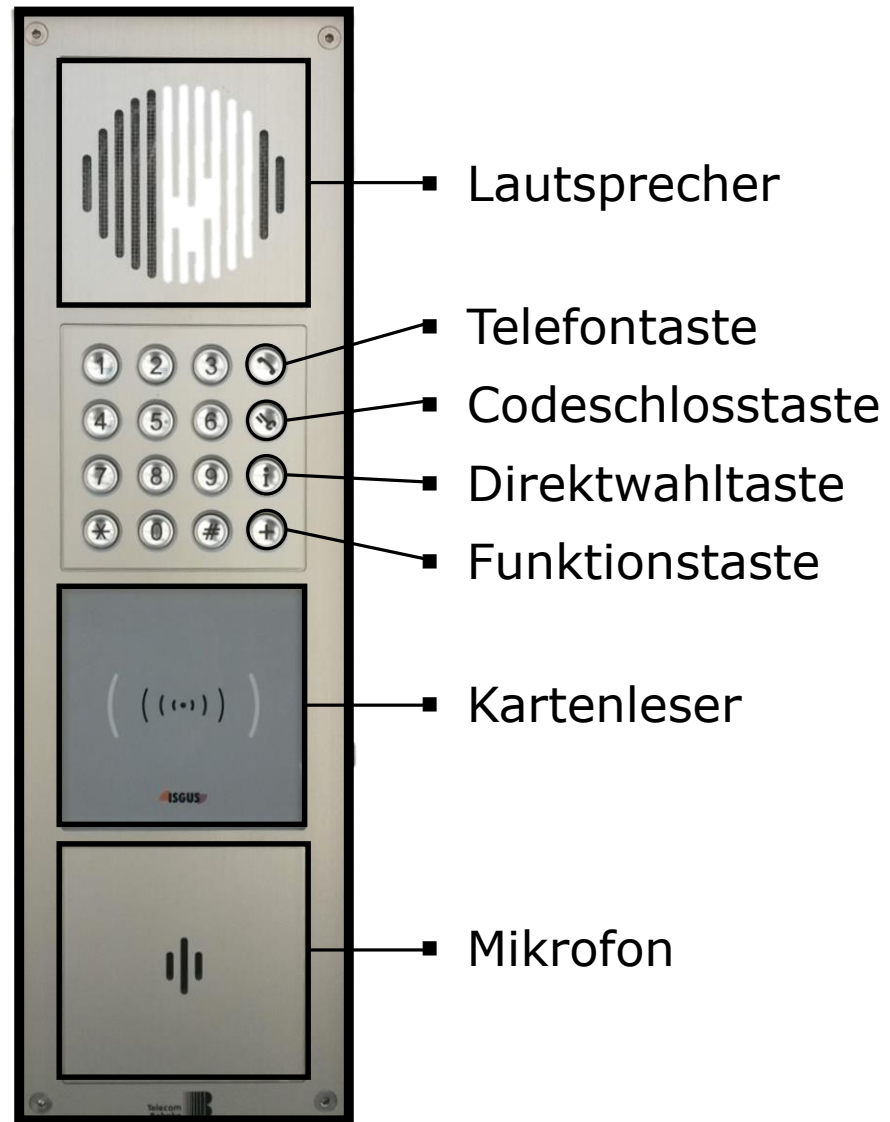
Eingabe Navi:
Luisenstraße 25



Zufahrt zum Gäste-Parkplatz



Bedienelemente an der abgesetzten Säule



Öffnung Schranke mittels Chipkarte



- Karte mit eingetragener Berechtigung vor das Feld „Kartenleser“ halten

- Kartenleser

- Schranke öffnet
- Ausfahrt jederzeit möglich (Induktionsschleife)

Öffnung Schranke mittels Anruf in der Poststelle „Direktwahl“




- Betätigen der Direktwahl taste „i“ 

- Direktwahl taste

- Verbindung in die Poststelle wird aufgebaut
- Bei besetzter Poststelle kann die Schranke von dort geöffnet werden

Öffnung Schranke mittels Anruf bei einem Ansprechpartner der Hochschule



- Betätigen der Symboltaste „Telefon“ 
- Wahl der 4-stelligen Rufnummer (FH-Durchwahl)
- Verbindung zum Teilnehmer wird hergestellt
- Teilnehmer kann Schranke vom Büro aus öffnen
- **ACHTUNG:** mit Aktivierung der Schrankenöffnung endet das Gespräch

Öffnung der Schranke mittels Anruf bei einem Ansprechpartner der Hochschule: Bedienung am Telefon im Büro

- Anruf von der Schranke geht ein
- Anzeige im Display: „1609 LUI28 – Schranke“
- Gespräch wie gewohnt annehmen (Hörer abnehmen)
- Ein Gespräch kann geführt werden
- Ggf. Hinweis an Gesprächspartner*in:
Wenn Schranke jetzt geöffnet wird, wird gleichzeitig das Gespräch beendet
- Öffnung der Schranke durch Eingabe der Tastenkombination „**5 #**“
- Auflegen, Gespräch beendet. Kein Öffnen der Schranke mehr möglich, weil keine Verbindung mehr besteht.

Sonstiges / Allgemeines

- Der Gäste-Parkplatz bietet 7 Stellplätze.
- Vor Nutzung durch einen größeren Personenkreis ist im Präsidium nachzufragen, ob die Belegung möglich ist.
- Die Rettungswege entlang des Gebäudes sind freizuhalten.
- In der Poststelle sind Hochschulkarten mit eingetragenen Berechtigungen für die Schranke am Gäste-Parkplatz hinterlegt.
- Die Anforderung „Öffnung per Direktwahl“ führt nur bei besetzter Poststelle zum Erfolg.
- Berechtigungen für Kartenfreischaltungen können bei Bedarf nach vorheriger Klärung im Präsidium eingetragen werden.
- Der Öffnungscode sollte nur in besonderen Fällen weitergegeben werden.
- Der Öffnungscode wird bei Bedarf (z.B. festgestelltem Missbrauch) ohne vorherige Ankündigung geändert.
- Eine Telefonverbindung zu Mobilfunknummern oder Rufnummern außerhalb der FH- Durchwahlen ist nicht möglich.
- Die Säule kann „angerufen werden“.